


Anmeldung zu Lehrveranstaltungen

1. Melden Sie sich mit Ihren Benutzerdaten in PH-Online der Pädagogischen Hochschule Tirol (<https://www.ph-online.ac.at/pht/webnav.ini>) an.
2. Wählen Sie auf Ihrer persönlichen PH-Online Startseite die Schaltfläche „Studienstatus“



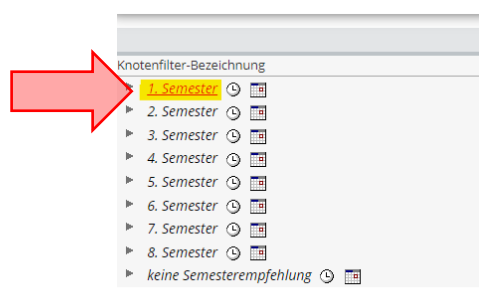
3. Klicken Sie in der Listen mit den von Ihnen belegten Studien auf das betreffende Studium.


Studien-ID	Studienbezeichnung	Studienort	Studienform	Studienphase	Studienjahr	Studienstatus	Studienbeginn	Studienende	Studienkosten	Studienort	Studienform	Studienphase	Studienjahr	Studienstatus	Studienbeginn	Studienende	Studienkosten
10701-909	Lehrgang Fortbildung	10	HQ	V01	geschlossen (Antrag oder ex lege)		28.02.2022	1	10	-	-	-	-	-	-	-	-
10701-150	Lehrgang Fortbildung: Allgemein bildende höhere Schulen	11	HQ	V10	Studium offen		08.01.2017	1	11	-	-	-	-	-	-	-	-
10701-150	Bachdiplom LA Primarstufe	1	HQ	BP17	Studium offen		07.01.2020	1	1	-	-	-	-	-	-	-	-
10701-150	Bachdiplom LA Sekundarstufe I/II: 20 Duale Berufsausbildung u. Gewerbe, Ab. (ohne Bildung u. Bew. u. u.)	0	HQ	BP17	Studienphase begonnen		12.01.2021	1	0	-	-	-	-	-	-	-	-
10701-150	Erweiterungsstud. Bach. Sek. I/II / Bach. I/II Duale Berufsausbildung u. Gewerbe, LP Politische Bildung	1	HQ	BP17	Studium offen		12.01.2021	1	1	-	-	-	-	-	-	-	-
10701-150	Hochschulzugang (B-20 C20) Integrative Berufsausbildung	1	HQ	LG14	geschlossen (Abschluss u/o. keine Fortsetzung möglich)		06.02.2015	1	1	-	-	-	-	-	-	-	-

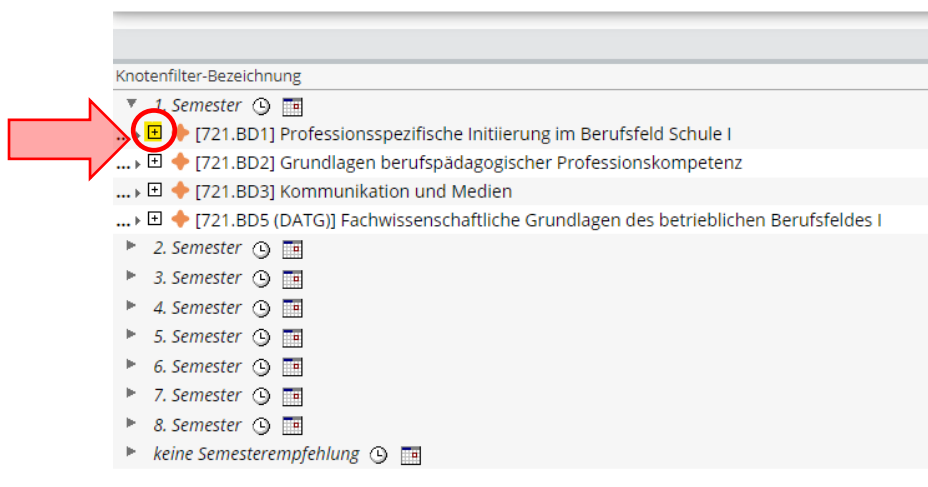
4. Schalten Sie in der Anzeige des Studienplans von der Studienplan- auf die Semesteransicht um. Klicken Sie dazu links oben auf „Semesterplan“.

Curriculum Support / Muster, Maximilian (02887999)													
001, 111 Duale Berufsausbildung sowie Technik und Gewerbe, Allgemeinbildende und betriebswirtschaftliche Unterrichtsgegenstände (PB) (HG/D01-2021, Bachelorstudium, laufend); Studienphase begonnen, Studienjahr 2021/22													
Studienplan		Semesterplan		Abbrechen/Schließen									
Anzeige	Meine Studien anzeigen												
Studienergebnisse, Stand: - STEOP (✓)													
Knotenfilter-Bezeichnung	empf. Sem.	ECTS Cr.	SST	GF	Leist.	Gew.	Pos.	EN	VE	Cre			
1. Semester													
2. Semester													
3. Semester													
4. Semester													
5. Semester													
6. Semester													
7. Semester													
8. Semester													
keine Semesterempfehlung													

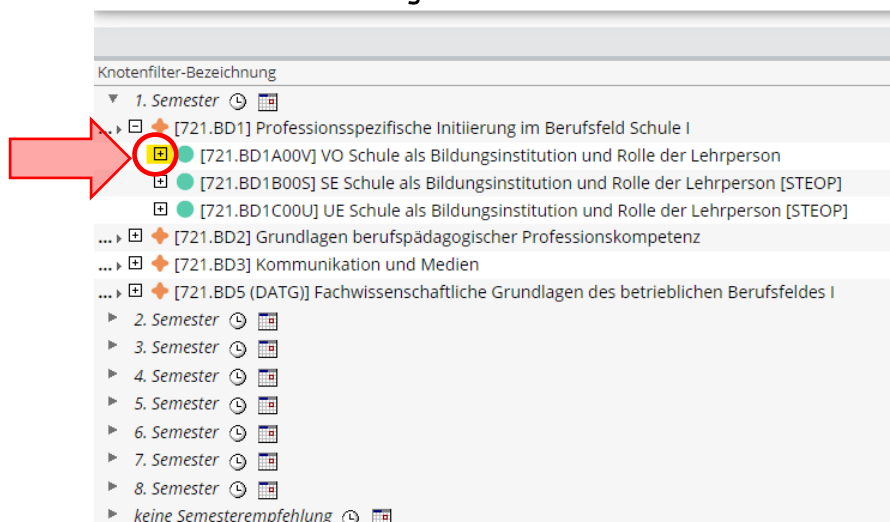
5. In der Semesterliste können Sie sich durch einen Klick auf das Semester die jeweils vorgesehenen Module anzeigen lassen.




6. Durch das Betätigen der rechts neben dem betreffenden Modul befindlichen Schaltfläche  können Sie die zum Modul gehörigen Prüfungsknoten anzeigen.

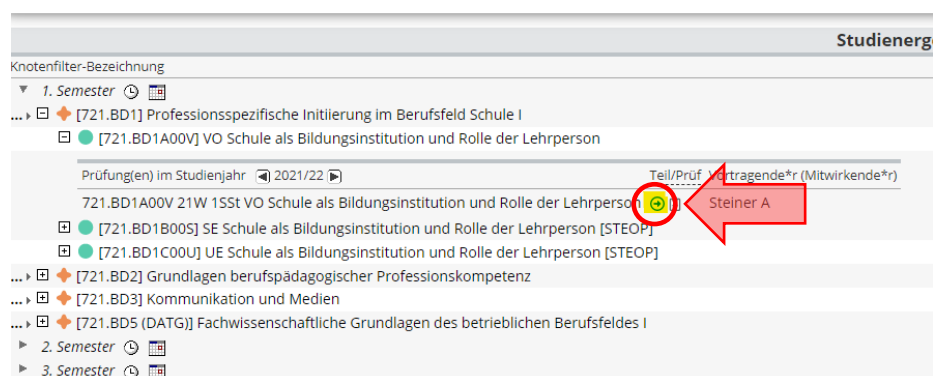


7. Die zum Prüfungsknoten gehörigen Lehrveranstaltungen werden durch das Betätigen der rechts neben dem betreffenden Prüfungsknoten befindlichen Schaltfläche  angezeigt.



8.

9. Wählen Sie nun die Lehrveranstaltung aus, die Sie besuchen möchten, durch das Betätigen der Schaltfläche  kommen Sie zum Anmelden.



10. Im Anmeldemenü können Sie sich durch das Betätigen der Schaltfläche **Anmelden** für die betreffende Lehrveranstaltung anmelden.

Gruppe	Studium	An-/Ab-/Ummelden	Grp Vor.	Pr. Vor.	keine WL bei freien FP	nur für Studien	Reihungs- verfahren	Teilnehmende Max.TN (Grp.)	/ Ist / WL	von	Anmeldung / bis	Web	Abmeldung bis	Web	Zeit	Vortragende/r	[gen.SST] [Summe LV-Grp.SST]
BB1	PJ 014 001 122 Erweiterungsstud. Bach. Sek BB / Fach: FB Duale Berufsausb./Technik u. Gewerbe; UF Politische Bildung	Anmelden															

Hinweis: Wenn Sie zu mehreren Studien gemeldet sind,

11. Das System verlangt noch eine Bestätigung für die Anmeldung, klicken Sie dazu auf die Schaltfläche **OK**.

Wollen Sie sich wirklich ANmelden?

Gruppe: BB1
Lehrveranstaltung: 721.BD1A00V Schule als Bildungsinstitution und Rolle der Lehrperson (1SSt VO, WS 2021/22)
Studium: PJ 014 001 122 Erweiterungsstud. Bach. Sek BB / Fach: FB Duale Berufsausb./Technik u. Gewerbe; UF Politische Bildung

OK **Abbrechen**

12. Sie erhalten nun eine Bestätigung, dass die Anmeldung erfolgreich war und können diese durch die Betätigung der Schaltfläche **Ok** quittieren.

Auf www.ph-online.ac.at wird Folgendes angezeigt:

Maximilian Muster wurde ANgemeldet für:

FIXPLATZ
Bitte achten Sie darauf, dass Sie alle Lehrveranstaltungen Ihres Studiums dieses Semesters gebucht haben (siehe Studienangebot in PHO)!

Gruppe: BB1
Lehrveranstaltung: 721.BD1A00V Schule als Bildungsinstitution und Rolle der Lehrperson (1SSt VO, WS 2021/22)

Ok

13. Sie haben sich nun erfolgreich für die Lehrveranstaltung angemeldet.